
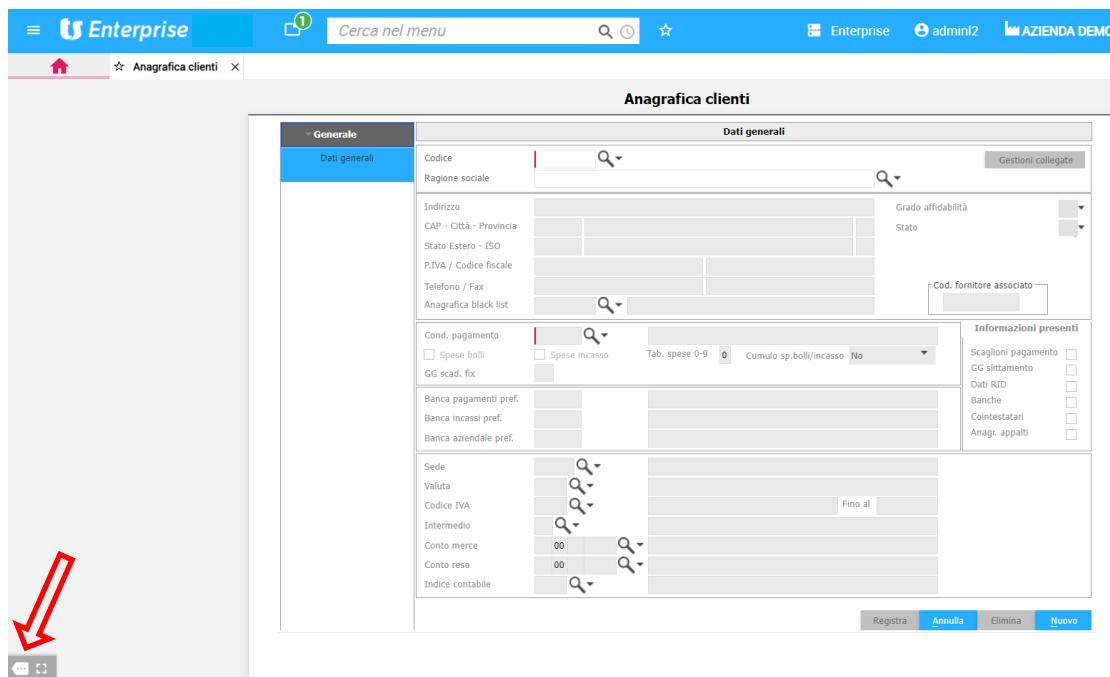


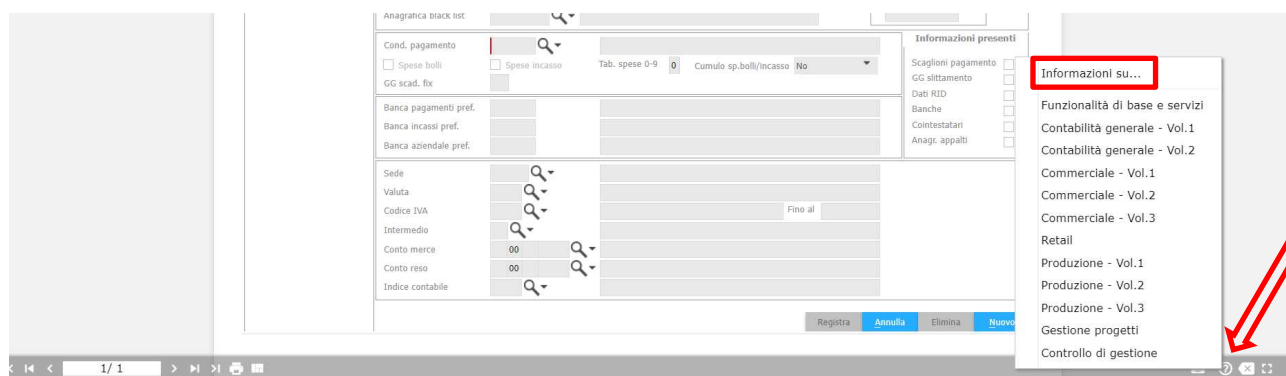
COME VERIFICARE LA VERSIONE DI TS ENTERPRISE

In TS Enterprise per verificare la build attualmente installata eseguire il programma Anagrafiche di Base – Anagrafiche generali, clienti e fornitori – Anagrafica clienti, aprire la barra di stato con il pulsante 



The screenshot shows the 'Anagrafica clienti' form. The top bar includes the 'Enterprise' logo, a search bar, and user information. The form itself has a 'Generale' tab selected. A red arrow points to the help icon (a question mark inside a square) located in the bottom left corner of the form's content area.

Selezionare il pulsante  - Informazioni su...



This screenshot shows the same 'Anagrafica clienti' form, but with the help menu open. The menu lists various topics, and the 'Informazioni su...' option is highlighted with a red box. A red arrow points to this option. The menu items include: Funzionalità di base e servizi, Contabilità generale - Vol.1, Contabilità generale - Vol.2, Commerciale - Vol.1, Commerciale - Vol.2, Commerciale - Vol.3, Retail, Produzione - Vol.1, Produzione - Vol.2, Produzione - Vol.3, Gestione progetti, and Controllo di gestione.

Controllo stato licenze - Enterprise


Enterprise

Modulo	Versione
Framework	2021004010
Common	2021004010
Logistic	2021004010
Finance	2021004010
Controlling	2021004010
Integration	2021004010

Licenze attive: lo stato delle licenze è corretto